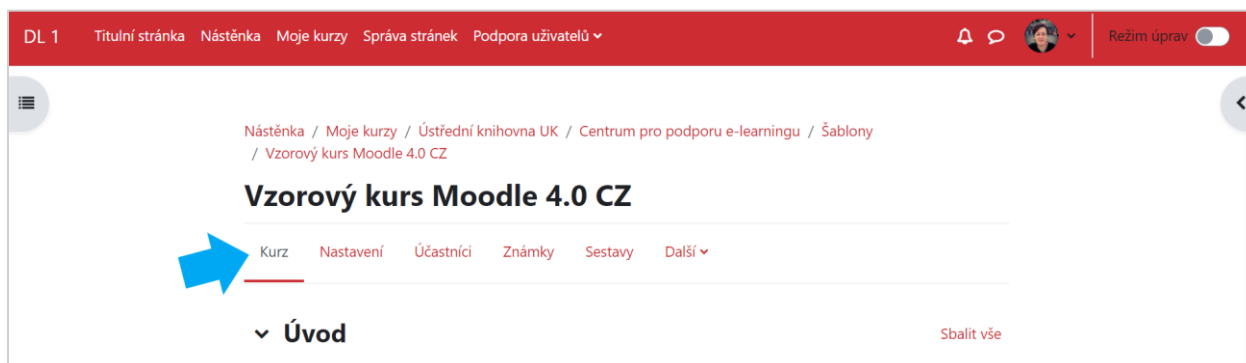




## Návod: Základní obsluha kurzu | hlavní menu | submenu

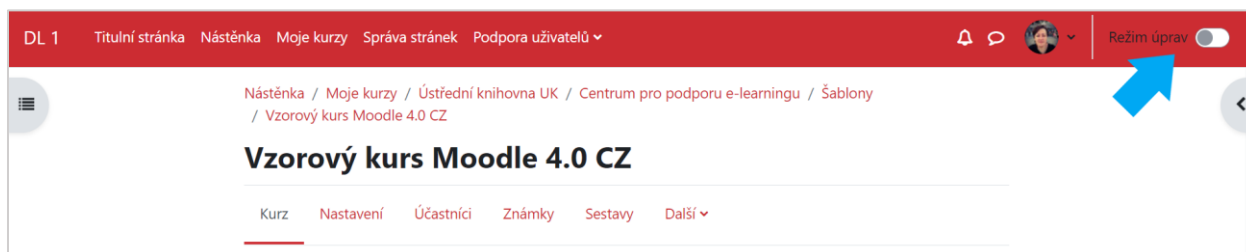
Moodle verze 4.0 přinesla do obsluhy kurzu zásadní změnu vzhledu systému. Menu dříve skryté pod ikonou ozubeného kolečka nahradilo Hlavní HORIZONTÁLNÍ MENU v záhlaví kurzu a dále VERTIKÁLNÍ SUBMENU, které dále stromově doplňuje zvolenou hlavní položku.

### 1 | Hlavní horizontální menu



Po vstupu do kurzu se automaticky zobrazí obsah kurzu, který je v menu označen položkou KURZ. Jednotlivé kapitoly se zobrazí v odkryté či sbalené podobě, dle nastavení kurzu.

### 2 | Režim úprav

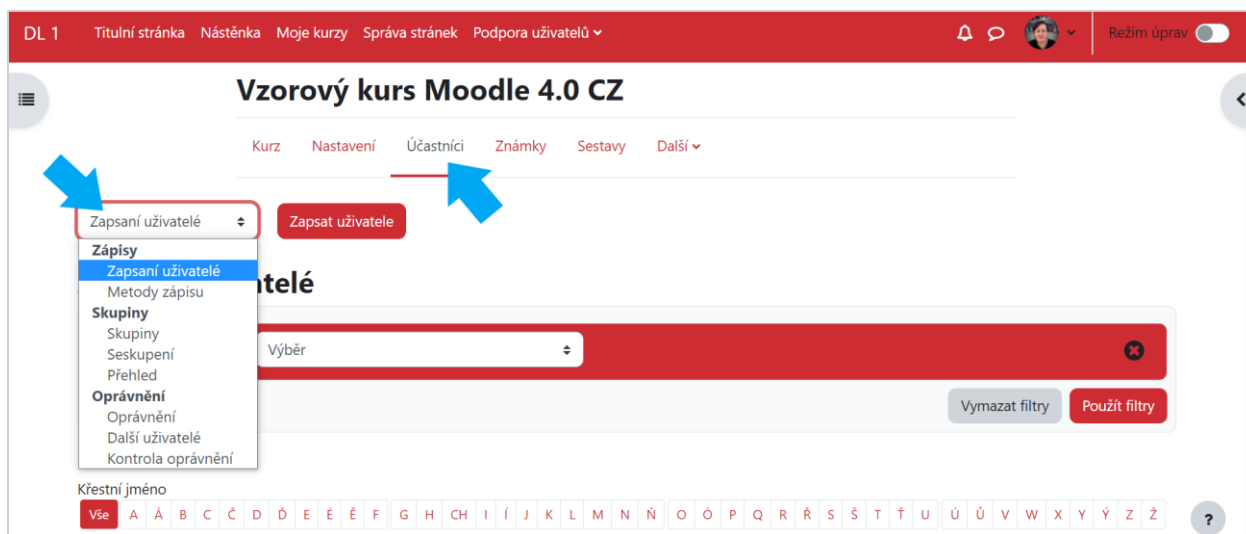


### 3 | Nastavení kurzu



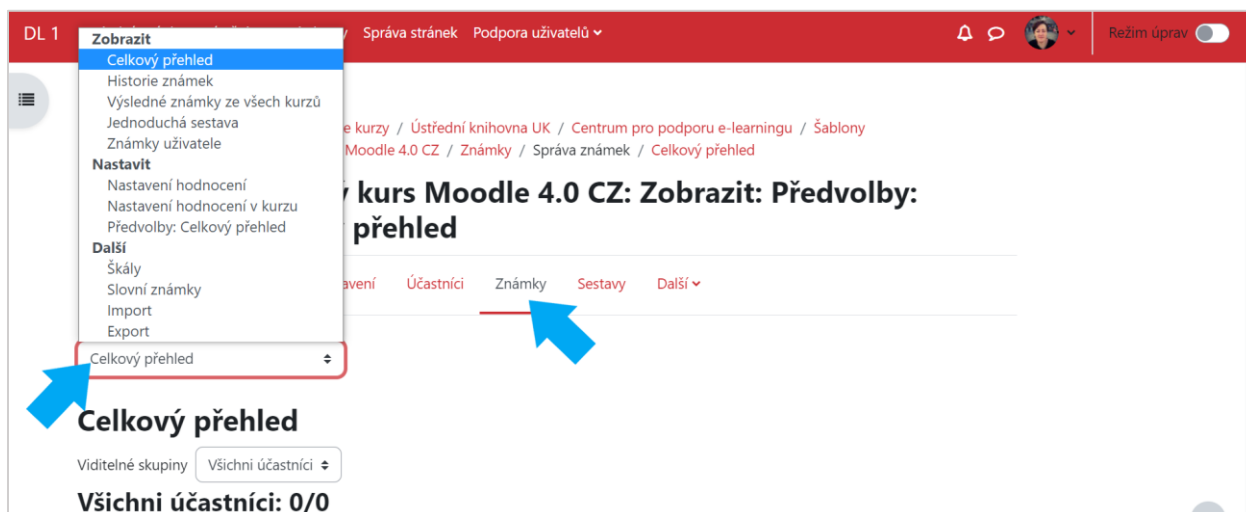
V položce NASTAVENÍ najdete všechny důležité parametry kurzu, jako jeho název, trvání, viditelnost, rozložení, typ uspořádání kurzu, vzhled, soubory a nahrávání, sledování plnění, skupiny, přejmenování rolí a štítky.

## 4 | Účastníci



Položka ÚČASTNÍCI v sobě skrývá další SUBMENU, kde můžete standardně volit mezi dalšími položkami, jako jsou METODY ZÁPISU, ZAPSANÍ STUDENTI, SKUPINY a OPRÁVNĚNÍ.

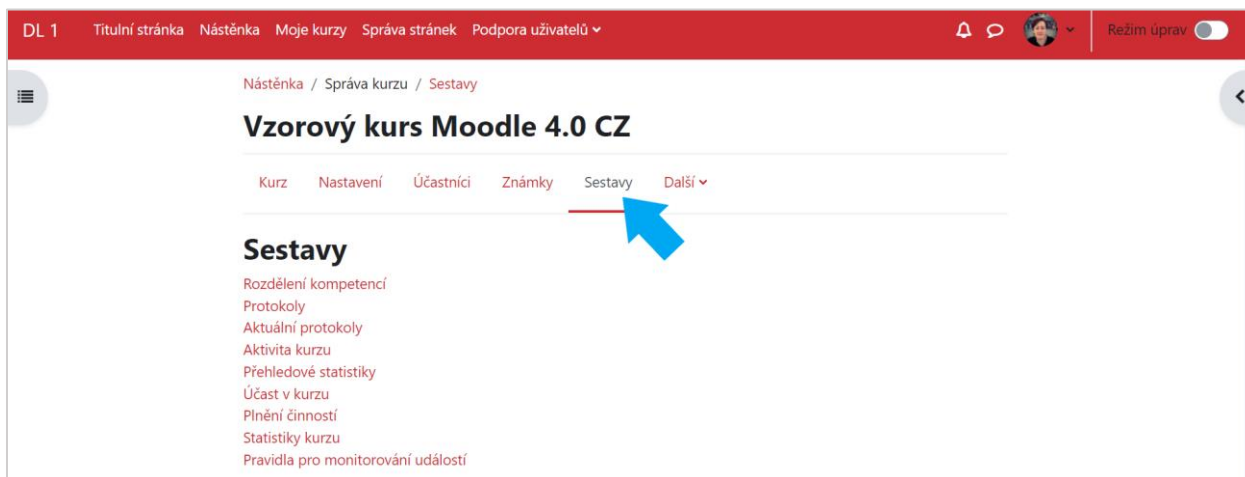
## 5 | Známky



Položka ZNÁMKY obsahuje vertikální SUBMENU s následujícími volbami a jejich detaily: CELKOVÝ PŘEHLED (historie, výsledné známky, jednoduchá sestava a známky uživatele), NASTAVENÍ HODNOCENÍ (předvolby a celkový přehled) a DALŠÍ (škály, slovní známky, import a export známek).

## 6 | Sestavy

Položka SESTAVY umožňuje vyučujícímu nahlédnout do přehledových tabulek týkajících se kurzu a činností v kurzu. Najdete zde výpis aktuálních protokolů, sestav, aktivit v kurzu, účasti v kurzu, plnění činností a přehledné statistiky týkající se uživatelů a jejich aktivity v kurzu.

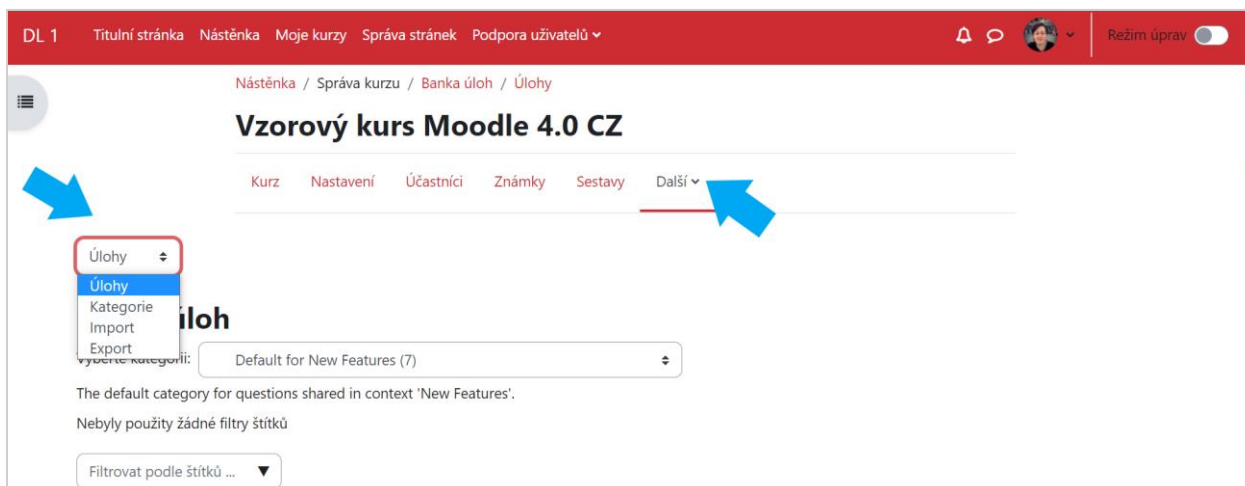


## 7 | Další



Položka DALŠÍ v sobě ukrývá všechny ostatní položky, které se dříve ukrývaly pod ikonou ozubeného kolečka a které slouží k nastavení dalších parametrů případně v sobě ukrývají dodatkové činnosti týkající se kurzu (práce s bankou úloh a bankou obsahu, nastavení odznaků a kompetencí) či opětovné použití kurzu (import, záloha, obnovení či reset kurzu).

### 7a | Banka úloh a banka obsahu



DL 1 Titulní stránka Nástěnka Moje kurzy Správa stránek Podpora uživatelů

Nástěnka / Banka obsahu

## Vzorový kurs Moodle 4.0 CZ

Kurz Nastavení Účastníci Znamky Sestavy Další

### Banka obsahu

Hledat

Vzorový kurs Moodle 4.0 CZ

K dispozici není žádný obsah

- Banka úloh
- Banka obsahu**
- Absolvování kurzu
- Odznaky
- Kompetence
- Filtry
- Stáhnout obsah kurzu
- Repozitáře
- Publikovat jako externí nástroje
- Opětovné použití kurzu

## 7b | Absolvování kurzu

DL 1 Titulní stránka Nástěnka Moje kurzy Správa stránek Podpora uživatelů

Nástěnka / Správa kurzu / Absolvování kurzu

## Vzorový kurs Moodle 4.0 CZ

Kurz Nastavení Účastníci Znamky Sestavy Další

### Absolvování kurzu

Obecná nastavení

Požadavky na absolvování

Kurz je dokončen, když jsou splněny všechny podmínky

## 7c | Opětovné použití kurzu

DL 1 Titulní stránka Nástěnka Moje kurzy Správa stránek Podpora uživatelů

Nástěnka / Správa kurzu / Import

## Vzorový kurs Moodle 4.0 CZ

Kurz Nastavení Účastníci Znamky Sestavy Další

### Import

Počáteční nastavení ► 3. Nastavení schématu ► 4. Potvrzení a přehled ► 5. Provést import ► 6. Dokončit

#### Najděte kurz, z něhož chcete importovat data:

Vyberte kurz

Nalezeno více než 10 kurzů, zobrazit prvních 10 výsledků

Krátký název kurzu	Celý název
DL 1	Moodle UK pro výuku 1

Podpořeno projektem: Zvýšení kvality vzdělávání na UK a jeho relevance pro potřeby trhu práce (CZ.02.2.69/0.0/0.0/16\_015/0002362)



EVROPSKÁ UNIE  
Evropské strukturální a investiční fondy  
Operační program Výzkum, vývoj a vzdělávání

